

Feedback

Mit der Aktivität *Feedback* können Rückmeldungen der Teilnehmenden eingeholt werden. Sie dient zur Erstellung und Durchführung von Umfragen. Das *Feedback* unterscheidet sich von der Aktivität *Test*, da keine Bewertung der Fragen erforderlich ist. Mit eigenen Fragen kann ein kurzes, anonymes Feedback eingeholt oder mit nicht-anonymen Fragen z. B. eine Exkursion organisiert werden. Hierbei können Sie zwischen verschiedenen Fragetypen wählen, wie z.B. Multiple Choice-Fragen.


Erstellung der Aktivität *Feedback*

Um die Aktivität zu erstellen, schalten Sie in Ihrem Moodle-Kurs den *Bearbeitungsmodus* ein und wählen Sie im gewünschten Abschnitt die Option *Aktivität oder Material anlegen*. Wählen Sie dann aus der Liste die Aktivität *Feedback* aus.


Vergeben Sie einen *Namen* und wenn gewünscht eine *Beschreibung* der Aktivität. Steuern Sie die *Verfügbarkeit* der Aktivität und fügen Sie wenn gewünscht eine *Voraussetzung* hinzu.

Legen Sie die **Einstellungen für Fragen und Einträge** fest.


Anonymes Feedback


 Bitte nutzen Sie das Feedback laut der Nutzungsbedingung für Moodle anonym.


Sie können auch steuern, ob eine mehrfache Abgabe möglich ist, ob eine Systemnachricht bei einer Abgabe gesendet werden soll und ob eine automatische Nummerierung erfolgen soll.


 **Einstellungen für Fragen und Einträge**


Anonym ausfüllen


Anonym 


Mehrfache Abgabe 

Nein 


Systemnachricht bei Abgaben senden 

Nein 

Automatische Nummerierung 

Nein 

Speichern Sie Ihre Angaben und rufen Sie nun die Aktivität auf. Sie sehen folgende Ansicht:

 **FEEDBACK**
test


Feedback

Einstellungen

Vorlagen

Auswertung

Antworten

Mehr 

Elemente bearbeiten

Vorschau der Fragen

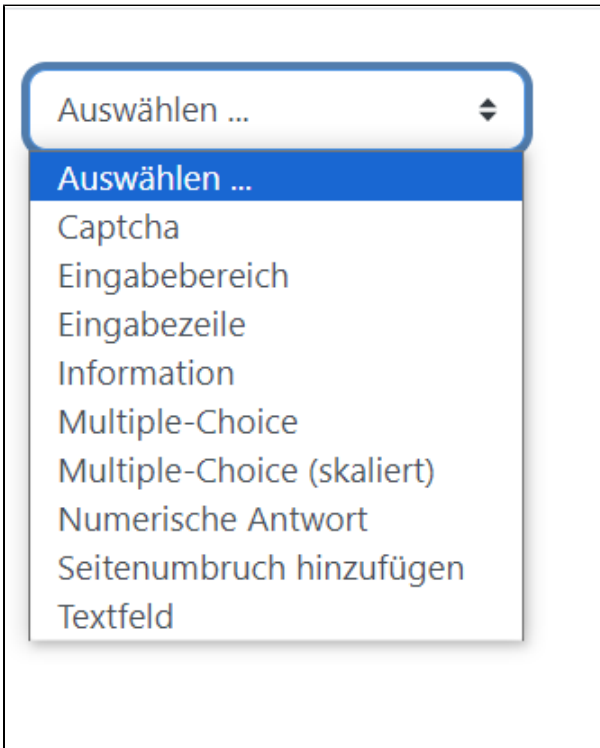
Überblick

Ausgefüllte Feedbacks: 0

Fragen: 0

Feedback-Elemente bearbeiten

Mithilfe der Option **Elemente bearbeiten** können Sie Ihre Fragen zur Aktivität hinzufügen. Das Drop-Down-Menü gibt Ihnen die Möglichkeit, eine *Frage* **direkt hinzuzufügen**, eine *Vorlage* zu verwenden oder *Fragen zu importieren*.
Wenn Sie eine Frage direkt hinzufügen, können Sie in einem weiteren Drop-Down-Menü die *Art* der Frage auswählen.



The image shows a user interface element for selecting a question type. It consists of a dropdown menu with a light blue header bar containing the text "Auswählen ...". Below the header, a list of question types is displayed: "Auswählen ..." (highlighted in blue), "Captcha", "Eingabebereich", "Eingabezeile", "Information", "Multiple-Choice", "Multiple-Choice (skaliert)", "Numerische Antwort", "Seitenumbruch hinzufügen", and "Textfeld".

Anschließend wird Ihnen eine Übersicht all Ihrer erstellten Fragen angezeigt.
Zurück auf der Startseite Ihrer Aktivität sehen Sie nun, dass sich im *Überblick* etwas geändert hat - es werden die Anzahl Ihrer erstellten Fragen angezeigt.
Außerdem wird Ihnen mitgeteilt, wie viele Personen bereits ein Feedback ausgefüllt haben.
Mithilfe der **Vorschau der Fragen** können Sie sich anzeigen lassen, wie das Feedback aus Benutzersicht aussieht.



The image shows a preview of a feedback form titled "test". At the top right is a blue button labeled "Weiter". Below the title, the text "Modus: Anonym" is displayed. The first question is "Wie ist das Wetter heute?", followed by a large text input field. The second question is also "Wie ist das Wetter heute?", followed by a dropdown menu with a small blue arrow icon. At the bottom right is another blue button labeled "Weiter".

Weitere Informationen zur Aktivität Feedback finden Sie in den [Moodle Docs](#).

